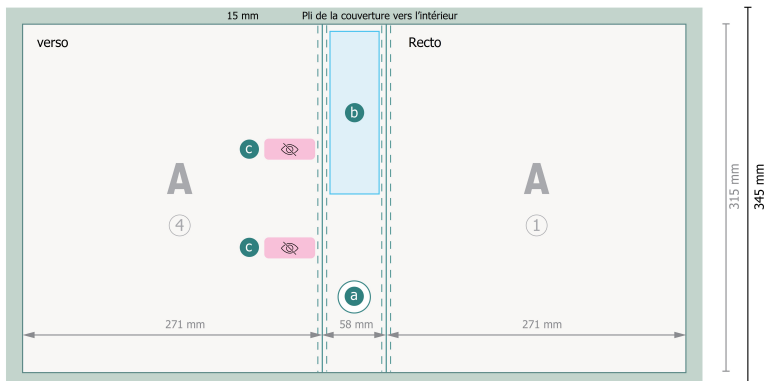


# Classeurs à anneaux, A4, hauteur remplissage 4 cm

## 2 anneaux, Classeur remplissage 40mm

extérieur



**Format de données:**

63 x 34,5 cm

**Format final:**

60 x 31,5 cm

**Format final (fermé):**

27,1 x 31,5 cm

**Bord de pliage:**

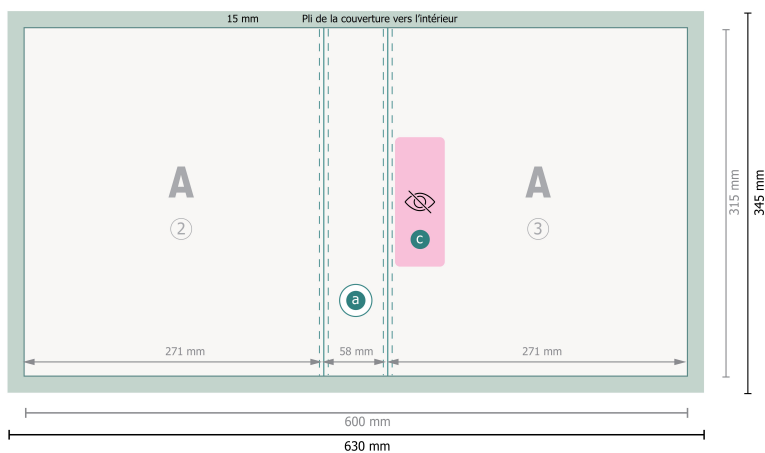
1,5 cm

**Distance de sécurité:**

4 mm






distance entre le texte/les informations et le bord du format final. Ceci empêche d'entamer le motif.

intérieur



- a** Trou de préhension
- b** Pochette au dos
- c** Emplacement du levier mécanique.

### Explication des symboles

-  Fond perdu
- A** Sens de lecture
-  Format final
-  Format de données
-  non visible
-  Rainage/Pliage

### Remarque :

Prévoir une marge de sécurité comme indiqué.

Placer les couleurs de fond, images ou graphiques jusqu'au bord du format de données.

Lors de la production, il peut y avoir des tolérances suite à la découpe ou au pli.

Vous trouverez des indications sur les données d'impression sous la catégorie *Données d'impression* sur [www.onlineprinters.com](http://www.onlineprinters.com)